

**UCHWAŁA NR XLIV/15/22  
RADY POWIATU W STASZOWIE**

z dnia 31 maja 2022 r.

**w sprawie przyjęcia sprawozdania z działalności oraz informacji Komendanta Powiatowego  
Policji w Staszowie o stanie bezpieczeństwa i porządku publicznego na terenie powiatu  
staszowskiego za 2021 rok**

Na podstawie art. 12, pkt. 11 ustawy z dnia 5 czerwca 1998 roku o samorządzie powiatowym (Dz. U. z 2022r. poz. 528); oraz art. 10 ust. 1 ustawy z dnia 6 kwietnia 1990 roku o Policji (Dz. U. z 2021r. poz. 1882 z późn. zm.<sup>[1]</sup>) Rada Powiatu w Staszowie uchwala, co następuje

**§ 1.** Przyjmuje się sprawozdanie z działalności oraz informację Komendanta Powiatowego Policji w Staszowie o stanie bezpieczeństwa i porządku publicznego na terenie powiatu staszowskiego za 2021 rok.

**§ 2.** Sprawozdanie z działalności oraz informacja Komendanta Powiatowego Policji w Staszowie o stanie bezpieczeństwa i porządku publicznego na terenie powiatu za rok 2021 stanowi załącznik do niniejszej uchwały.

**§ 3.** Wykonanie uchwały powierza się Zarządowi Powiatu w Staszowie.

**§ 4.** Uchwała wchodzi w życie z dniem podjęcia.

Przewodniczący Rady

**Grzegorz Rajca**

---

<sup>[1]</sup>Zmiany tekstu jednolitego wymienionej ustawy zostały ogłoszone w Dz. U. z 2021r. poz. 1728, 2333, 2447, 2448; Dz. U. z 2022r. poz. 665;



Komendant Powiatowy Policji  
w Staszowie

Załącznik do uchwały Nr XLIV/15/22  
Rady Powiatu w Staszowie  
z dnia 31 maja 2022 r.

---

---

## OCENA STANU PORZĄDKU I BEZPIECZEŃSTWA PUBLICZNEGO NA TERENIE POWIATU STASZOWSKIEGO W 2021 ROKU

Komenda Powiatowa Policji w Staszowie działa na terenie powiatu staszowskiego zajmującego terytorium 924,8 km<sup>2</sup>, na którym mieszka około 72 000 mieszkańców / dane na dzień 31.12.2019r, źródło: Wikipedia / w 169 miejscowościach. W jego skład wchodzi 8 jednostek samorządowych: 5 miasta oraz 8 gminy tj.: Miasto i Gmina Staszów, Miasto i Gmina Połaniec, Miasto i Gmina Osiek, Miasto i Gmina Oleśnica, Miasto i Gmina Szydłów, Gmina Rytwiany, Gmina Łubnice, i Gmina Bogoria.

Na terenie powiatu funkcjonują następujące jednostki Policji: Komenda Powiatowa Policji w Staszowie obejmująca swym zasięgiem: Miasto i Gmina Staszów, Gmina Bogoria, Gmina Rytwiany, Miasto i Gmina Szydłów, Komisariat Policji w Połańcu obejmujący swym zasięgiem: Miasto i Gminę Połaniec, , Miasto i Gminę Oleśnicę oraz Gminę Łubnice oraz Posterunek Policji w Osieku obejmujący swym zasięgiem: Miasto i Gminę Osiek. W roku 2021 obsada etatowa KPP Staszów wynosiła 129 policjantów stan faktyczny wynosił 129 policjantów i 17 pracowników cywilnych.

Priorytety Komendanta Głównego Policji na lata 2021 – 2023

- Optymalizacja działań Policji w zakresie zwalczania kluczowych rodzajów przestępczości, w tym cyberprzestępczości.
- Zwiększenie skuteczności Policji poprzez wdrażania nowoczesnych rozwiązań technologicznych.
- Podniesienie efektywności działań Policji w celu realizacji oczekiwań społecznych.
- Zapewnienie optymalnych warunków pełnienia służby/pracy.

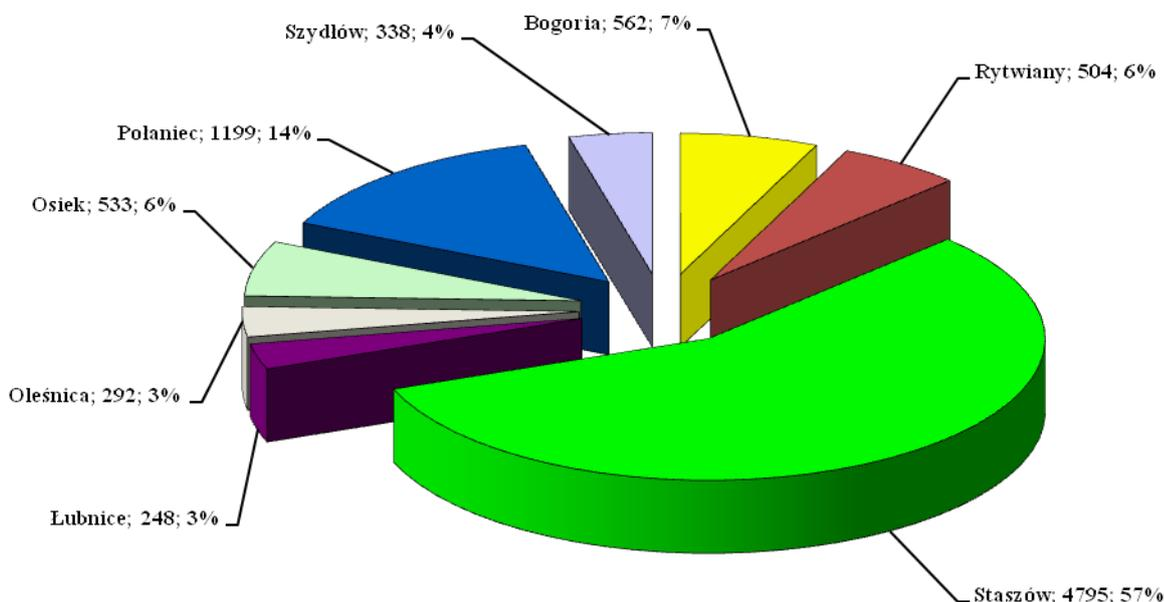
Priorytety Komendanta Głównego Policji skierowane są do realizacji dla wszystkich policjantów w kraju.

Ponadto Policja staszowska realizowała priorytety lokalne Komendanta Wojewódzkiego Policji w Kielcach na rok 2021:

- Profesjonalizacja pracy Policji świętokrzyskiej.

W analizowanym okresie 2021 roku staszowscy policjanci przeprowadzili łącznie **8471** interwencji policyjnych, co przedstawiają poniższe wykresy:

**Przeprowadzono  
8471 interwencji**



**Wykres nr 1 – Liczba interwencji z podziałem na gminy.**

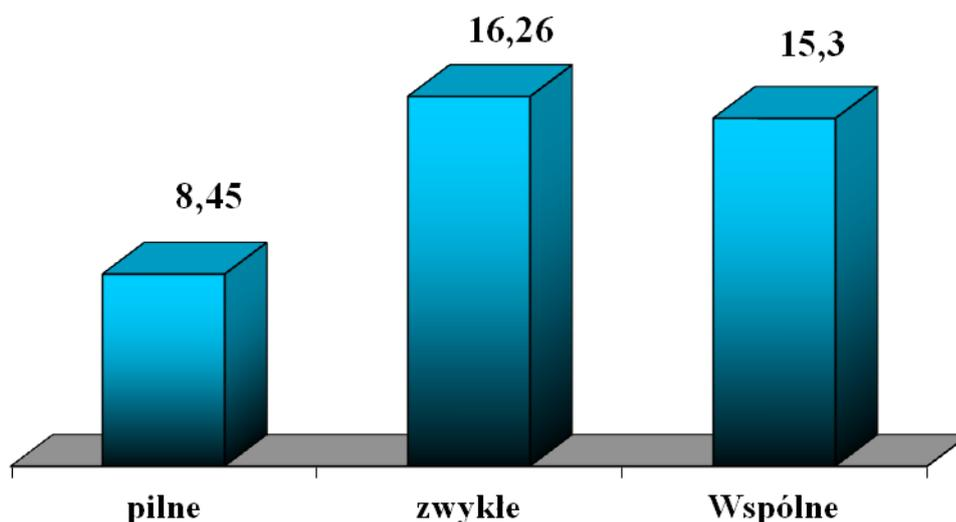
Ponad 4795 interwencji przeprowadzono na terenie miasta i gminy Staszów co do ogółu stanowi 57%, następnie miasto i gmina Połaniec, na terenie której przeprowadzono 1199 interwencji co stanowi 14% ogółu. Na terenie gminy Bogoria przeprowadzono 562 interwencje co stanowi 7 % do ogółu interwencji, na terenie miasta i gminy Osiek przeprowadzono 533 interwencje co daje 6 % ogółu. Na terenie gmin Rytwiany przeprowadzono 504 interwencji co daje 6% ogółu interwencji, a na terenie gminy Szydłów przeprowadzono 338 co stanowi 4 % ogółu. Najmniej interwencji przeprowadzono na terenach gmin Oleśnica 292 interwencji i Łubnice 248 co stanowi 3% ogółu przeprowadzonych interwencji. Dane te przedstawia wykres nr 1.

Policja jako instytucja służąca społeczeństwu, jest zobowiązana do szybkiego i sprawnego reagowania na wszelkiego rodzaju naruszenia prawa, a także na wszelkie sygnały od obywateli. Dlatego bardzo ważnym czynnikiem wpływającym na bezpieczeństwo publiczne mieszkańców

powiatu jest czas reakcji na zdarzenie tj. czas jaki upłynie od chwili zgłoszenia interwencji do czasu podjęcia interwencji przez policjantów. Badanie czasu reakcji pozwala na zoptymalizowanie i skrócenie do minimum czasu oczekiwania na rozpoczęcie przez policjantów interwencji. Czas reakcji wyniósł:

- Pilne 8,45 minut,
- Zwykle 16,26

Dane te przedstawia wykres nr 2.



**Wykres nr 2 – Czas reakcji na zdarzenie**

W 2021 roku do służby patrolowej (zewnętrznej) zostało skierowanych 10474 policjantów. W celu zapewnienia pełnego bezpieczeństwa mieszkańcom powiatu staszowskiego oraz wychodząc naprzeciw oczekiwaniom społecznym, należy kierować jak największą liczbę patroli do służby zgodnie z oczekiwaniem społecznym i istniejącym zagrożeniem. Codziennie na ulicach powiatu staszowskiego służbę pełniło ponad 31 policjantów .

Dyslokacja służby powinna być adekwatna do występujących zagrożeń i zgodnie z dokonywanymi analizami, największe zagrożenie jest w porze wieczorowo – nocnej i dlatego ponad 65 % służb jest dyslokowane w tej porze.

Ponadto takie rozmieszczanie służb jest zgodne z oczekiwaniami społecznymi, co wynika z angażowania społeczności lokalnych w diagnozowanie i rozwiązywanie problemów bezpieczeństwa.

Przyjęte rozwiązania w zakresie organizacji służby patrolowej należy uznać za adekwatne

do występujących zagrożeń.



Wykres nr 3 - Podział zmianowy skierowanych patroli

- Ilość służb z Strażą Miejską / Gminną - 30
- Ilość służb ze Strażą Leśną - 3
- Służb z Krajową Administracją Skarbową, Służbą Ochrony Kolei - 8



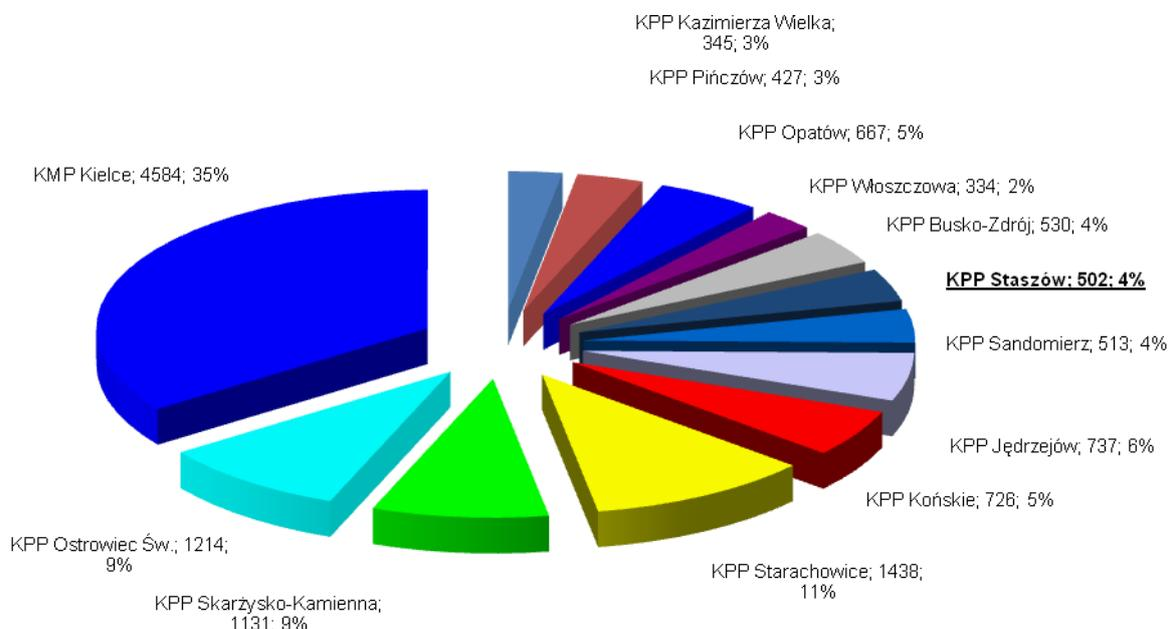
## 1. Zagrożenie przestępczością

Do oceny stanu porządku i bezpieczeństwa publicznego na terenie powiatu staszowskiego w 2021 roku przyjęto, przestępstwa i wykroczenia mające największy wpływ na poczucie bezpieczeństwa mieszkańców.

Przestępstwa kryminalne stanowią blisko połowę ogółu przestępczości. W roku ubiegłym odnotowano niewielki wzrost przestępczości, nie mniej jednak w odniesieniu do okresu długofalowego, zagrożenie sukcesywnie maleje.

Dokonano analizy w kategoriach:

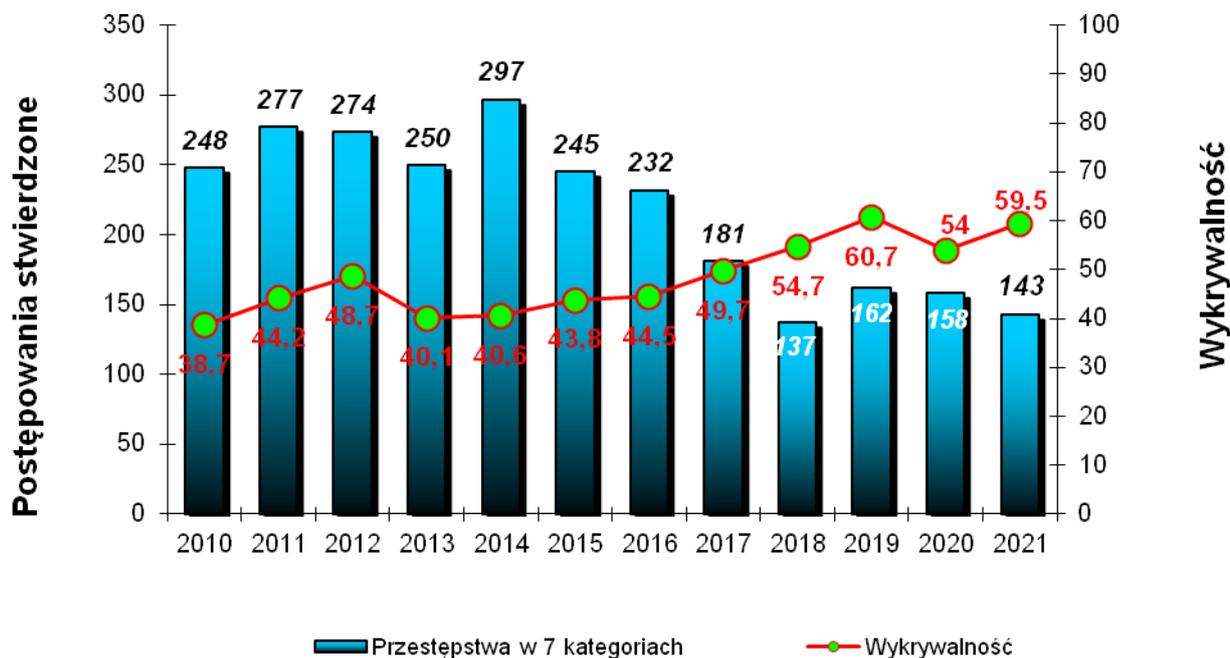
- Kradzież cudzej rzeczy
- Kradzież samochodu
- Kradzież z włamaniem
- Rozbój i wymuszenie rozbójnicze
- Bójka lub pobicie
- Uszkodzenie rzeczy
- Uszczerbek na zdrowiu
  
- Ustawa o przeciwno narkomanii



**Wykres 4 - Udział powiatu staszowskiego w przestępczości kryminalnej na tle całego województwa**

Zagrożenie w 7 podstawowych kategoriach przestępstw najbardziej uciążliwych dla społeczeństwa, czyli - kradzież, kradzież z włamaniem, kradzież pojazdu, bójka i pobicie, przestępczość rozbójnicza oraz uszkodzenie mienia i uszkodzenie ciała. Odnotowano wzrost wykrywalności i wykryto ponad połowę przestępstw. Wyniki w tym zakresie są efektem właściwego dyslokowania służb oraz prawidłową reakcją na zaistniałe zdarzenia, jak również właściwie dobranym sposobem prowadzenia dalszego procesu wykrywczego, realizowanego przez służby kryminalne i dochodzeniowo - śledcze. Nie bez znaczenia w osiągnięciu takich efektów

wykrywalności, pozostaje jakość prowadzonych pierwszych czynności na miejscach popełnienia przestępstw. Przestępczość w tych kategoriach przedstawiają slajdy poniżej:



Wykres 5 – Podstawowe 7 kategorii przestępstw

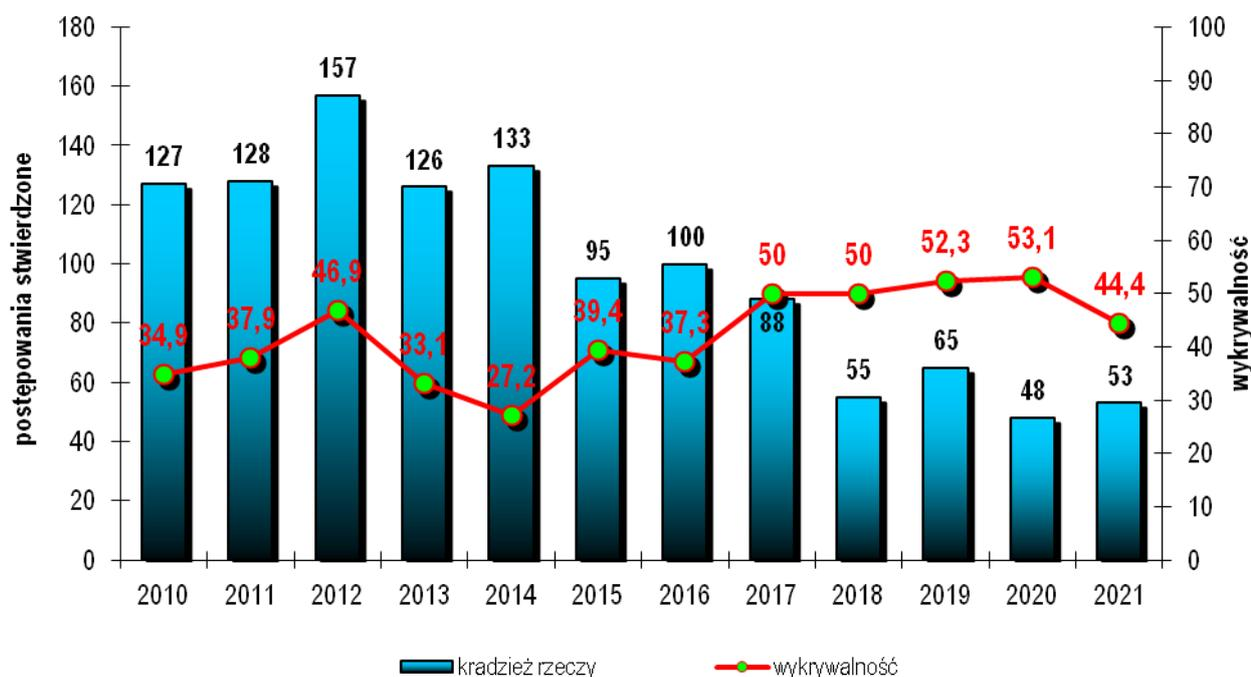
Dokonując analizy stanu bezpieczeństwa i porządku publicznego na terenie powiatu staszowskiego należy stwierdzić, że w okresie 2021 roku w Komendzie Powiatowej Policji w Staszowie wszczęto **796** postępowań przygotowawczych, w których stwierdzono **786** czyny przestępcze ze wskaźnikiem wykrywalności **77%**, z czego wykryto **614** przestępstw.

Charakteryzując wybrane kategorie przestępstw należy stwierdzić, że na terenie powiatu staszowskiego zostało wszczętych n/w liczbę postępowań przygotowawczych co przedstawia tabela:

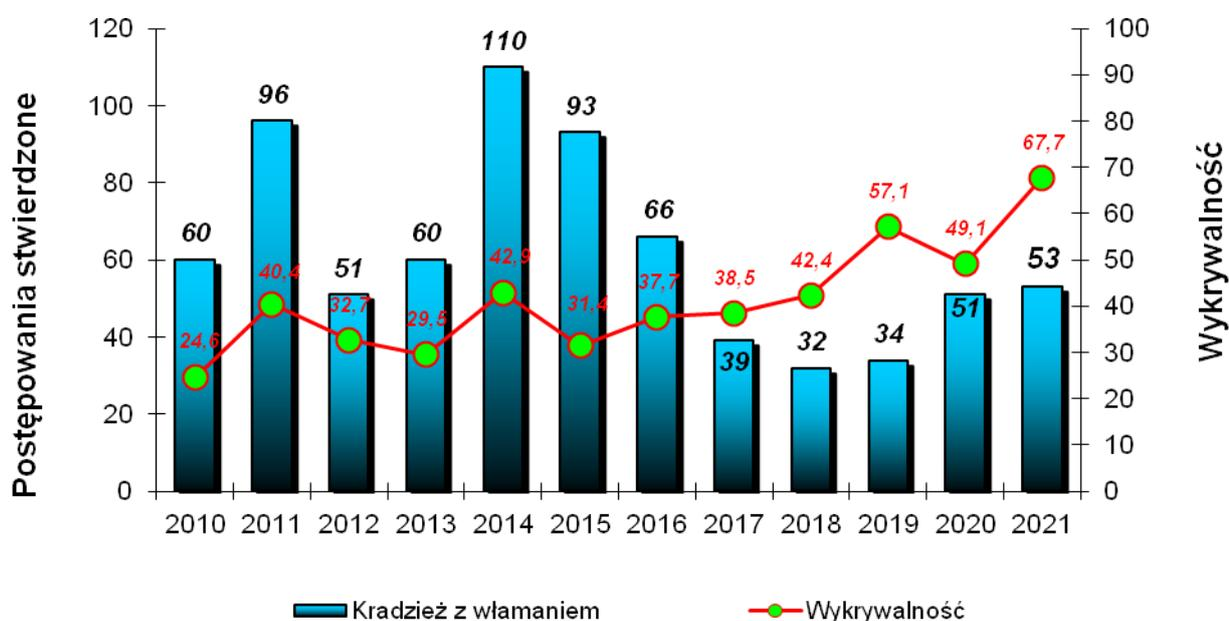
**Tabela nr 1 Wybrane kategorie przestępstw za 12 miesięcy 2021 roku.**

Rodzaj przestępstwa	Dane za 12 m-cy 2021 roku			
	Wszczęte	Stwierdzone	Wykryte	% wykrycia
Usiłowanie zabójstwa	1	1	1	100
Zgwałcenie	3	2	2	100
Kradzież cudz. rzeczy	61	53	24	44,4
Kradzież samochodu	-	-	-	-
Kradzież z włamaniem	29	53	42	67,7
Rozbój i wym. rozbójnicze	2	5	5	100
Rozbój z bronią	-	-	-	-
Uszczerbek na zdrowiu	10	9	9	100
Uszkodzenie rzeczy	30	23	11	47,8
Bójka lub pobicie	3	1	-	-
Ustawa o narkomanii	33	44	42	95,5
Razem o char. Krymin.	492	502	364	71,0
Razem o char. Gosp.	88	92	63	68,5
Art.178 § 1 i 4	123	127	127	100
Przestępstwa drogowe (razem)	159	154	153	99,4

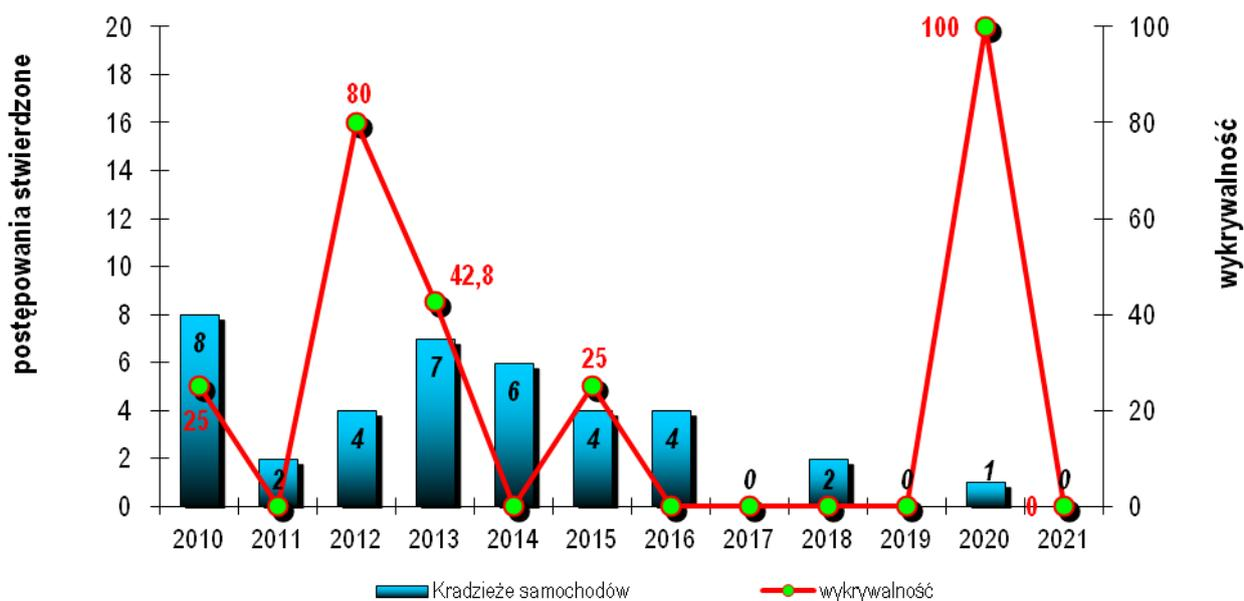
Charakterystykę wybranych przestępstw na przestrzeni lat opisują poniższe wykresy:



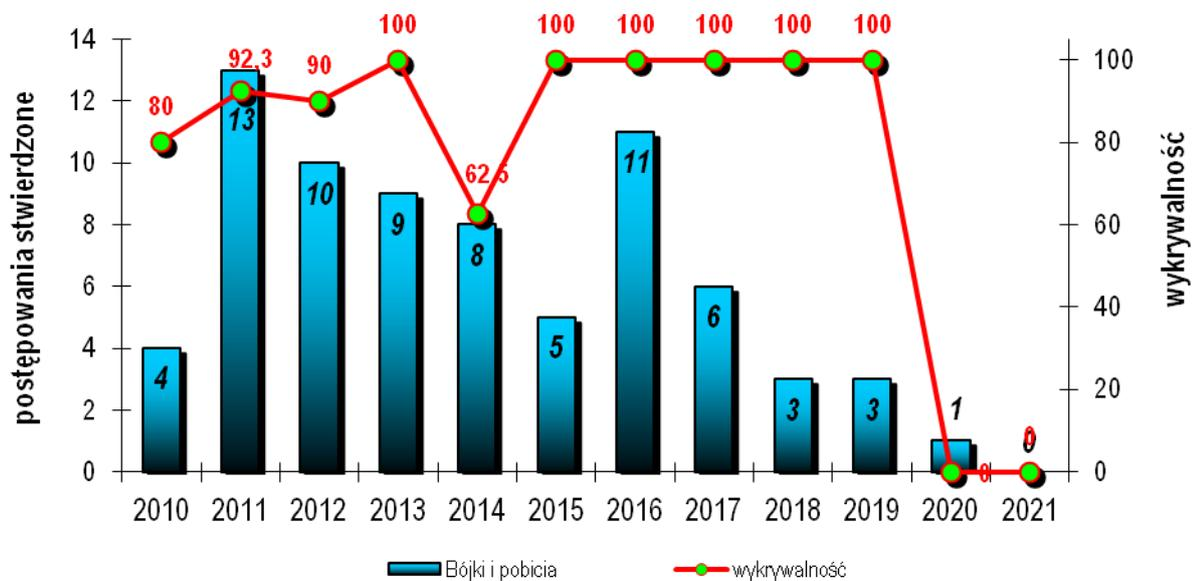
Wykres nr 6 – Kradzież rzeczy w 2021 roku



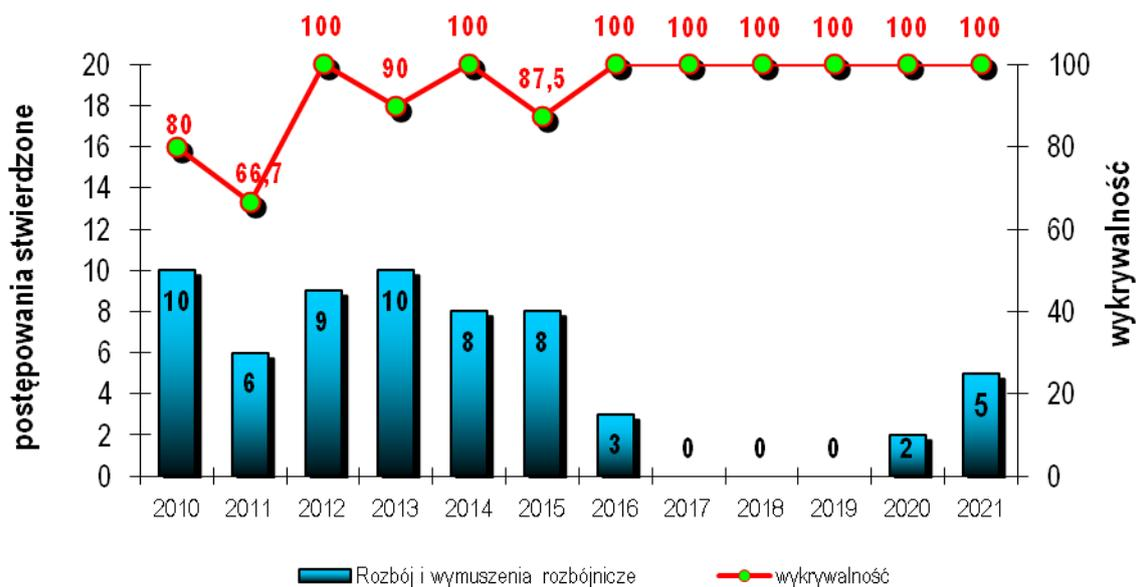
Wykres nr 7 – Kradzież z włamaniem w 2021 roku



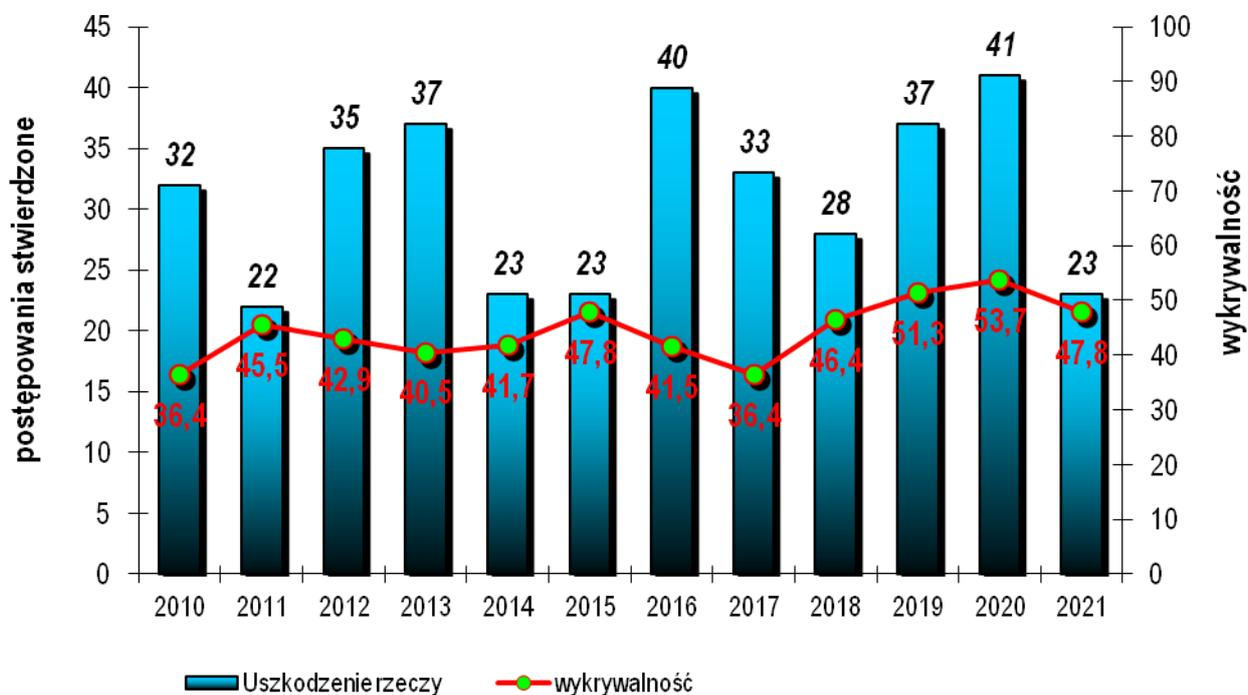
Wykres nr 8 – Kradzież samochodu w 2021



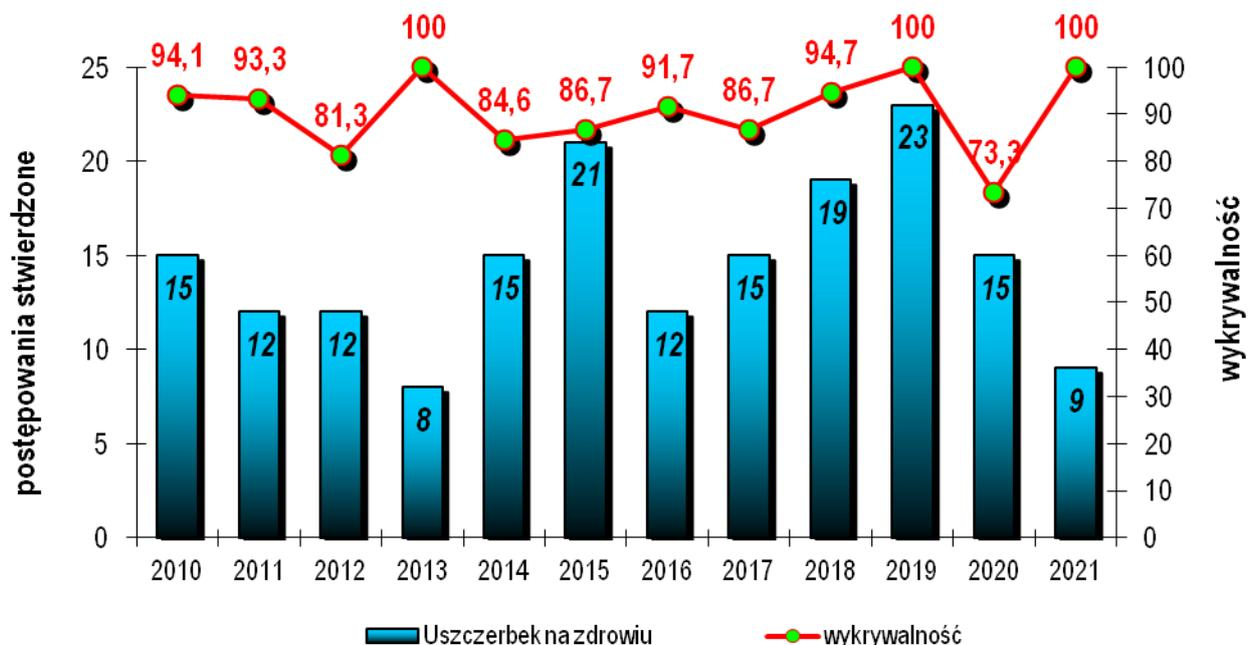
Wykres nr 9 – Bójka i pobicie w 2021 roku



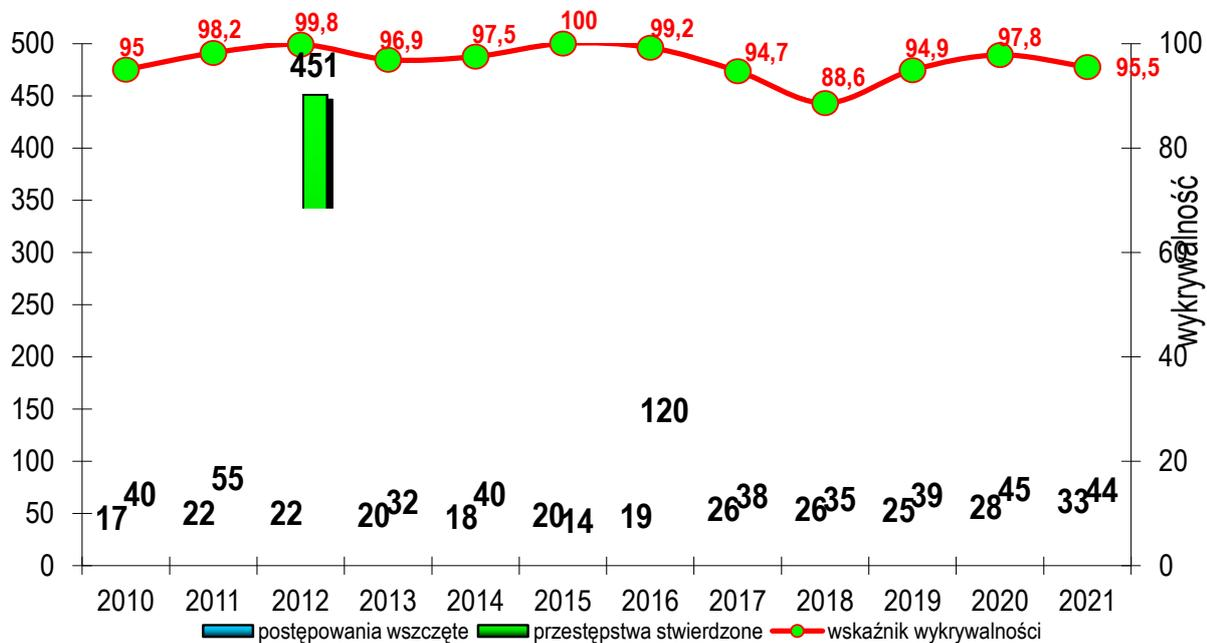
Wykres nr 10 – Rozbój i wymuszenie rozbójnicze w 2021 roku



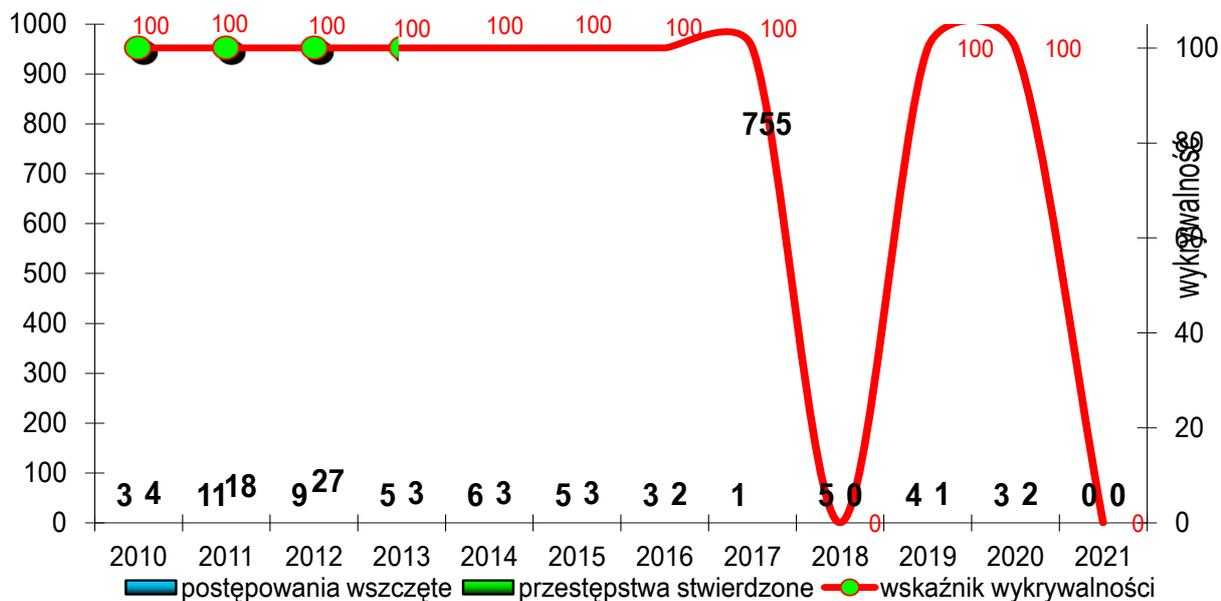
Wykres nr 11 – Uszkodzenie rzeczy w 2021 roku



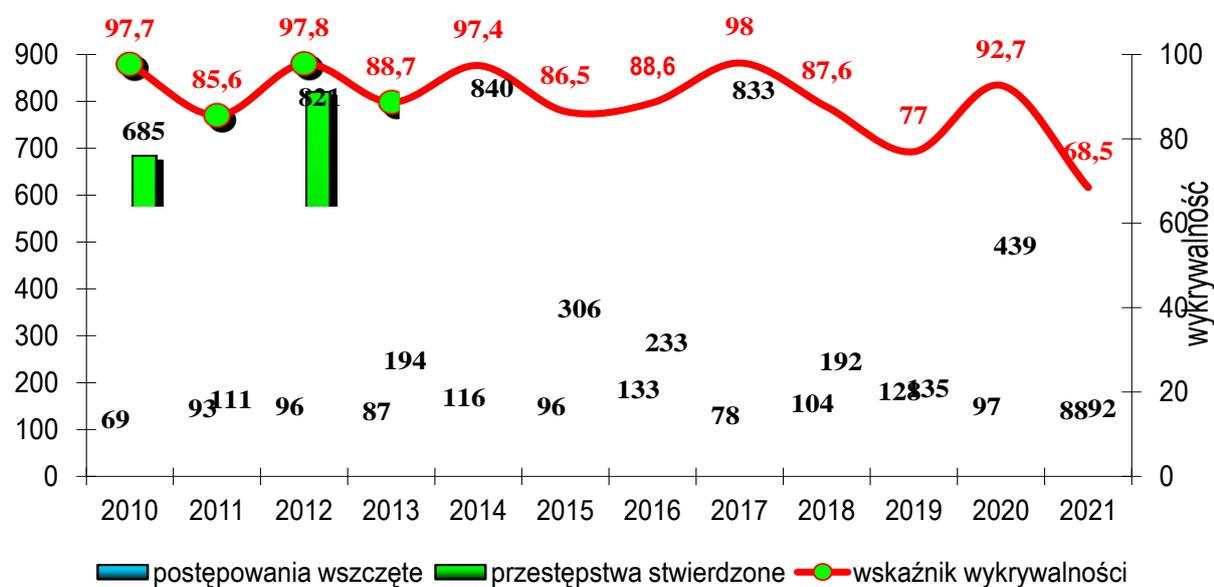
Wykres nr 12 – Uszczerbek na zdrowiu w 2021 roku



Wykres nr 13 – Przestępczość narkotykowa w 2021 roku



Wykres nr 14 – Przestępczość korupcyjna

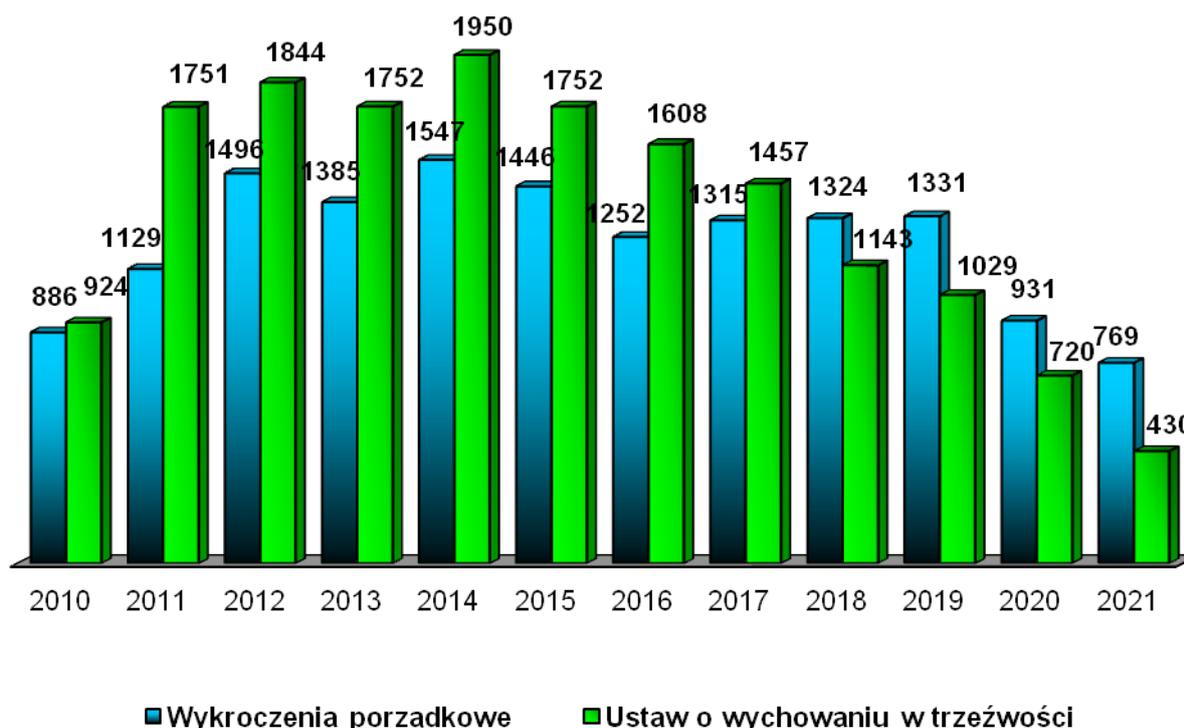


## Wykres nr 15 – Przestępczość gospodarcza

### 2. Zagrożenie wykroczeniami

W zakresie wpływu popełniania wykroczeń na stan bezpieczeństwa porównaniu poddano efekty pracy za rok 2021 w odniesieniu do lat ubiegłych w dwóch kategoriach wykroczeń tj. wykroczenia porządkowe oraz wykroczenia z ustawy o wychowaniu w trzeźwości i przeciwdziałaniu alkoholizmowi.

Dane te obrazuje przedstawiony poniżej wykres:



Wykres 16 - Ilość ujawnionych sprawców wykroczeń.

Policjanci KPP Staszów w 2021 roku ujawnili 769 wykroczeń porządkowych, tj. o 169 wykroczeń mniej niż w 2020 roku. Nastąpił również spadek wykroczeń przeciwko przepisom ustawy o wychowaniu w trzeźwości i przeciwdziałaniu alkoholizmowi, w 2021 roku ujawniono 430 wykroczeń do 720 w 2020 roku. W 2021 roku odnotowano mniej o 290 wykroczeń z art. 43' ust. 1 z ustawy o wychowaniu w trzeźwości i przeciwdziałaniu alkoholizmowi.

### 3. Charakterystyka przestępczości nieletnich

Ogólnie należy stwierdzić, że działania nieletnich sprawców czynów karalnych są zróżnicowane. Większość czynów popełniana jest bez wcześniejszego przygotowania. Nie tworzą hermetycznych grup. Jeśli już dochodzi do ich tworzenia to skład grupy jest zmienny osobowo, często przypadkowy. Sprawcami czynów karalnych odnotowanych na terenie powiatu byli głównie chłopcy. Należy zaznaczyć, że w 2021 roku przestępczość nieletnich spadła w stosunku do 2020 roku co przedstawia poniższy wykres:

---

O charakterze kryminalnym

#### Wykres 17 - Przestępczość nieletnich.

Nie odnotowuje się przypadków przemocy w szkole tzw. „fali”. W informacji pozyskiwanych przez Policję wynika, że na terenach szkół pojawiają się przypadki przemocy jednak są one sporadyczne. Najczęściej jednak konflikty takie rozwiązywane są przez szkoły we własnym zakresie.

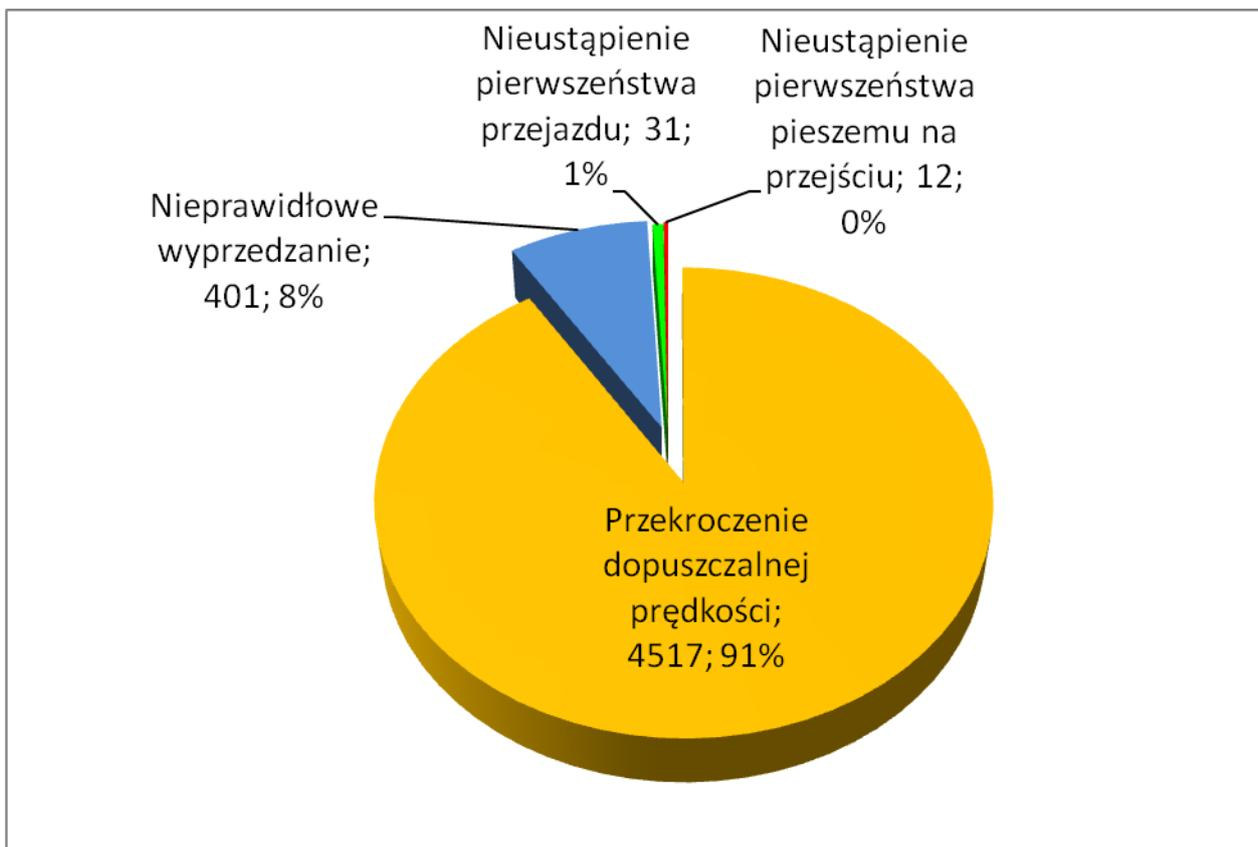
### 4. Charakterystyka zdarzeń drogowych.

Na terenie powiatu staszowskiego w 2021 roku zaistniało 43 wypadki drogowe, liczba ta utrzymuje się na podobnym poziomie co w analogicznym okresie 2020 roku. Do najniebezpieczniejszych dróg na terenie powiatu należy odcinek drogi krajowej K-79 prowadzącej przez 3 gminy powiatu tj.: Osiek, Połaniec, Łubnice. Ponadto odcinek tej drogi w 2 miejscach

przecina linia kolejowa. Na tę trasę są dyslokowane patrole Wydziału Ruchu Drogowego, a szczególnie radiowozy z wideo rejestratorem.

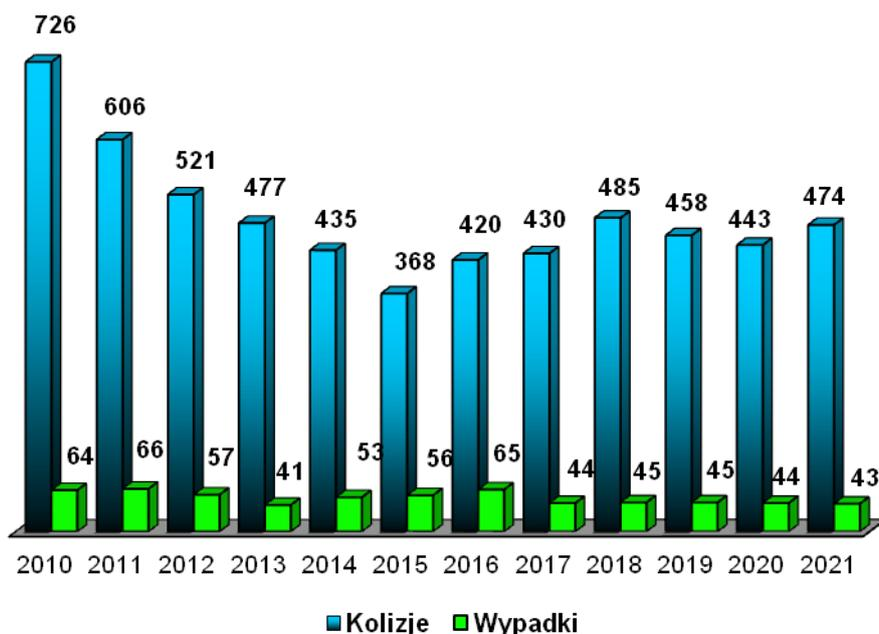
Wśród czynników mających decydujący wpływ na bezpieczeństwo ruchu drogowego (człowiek - droga – pojazd, jako czynnik sprawczy wypadków), na pierwsze miejsce wysuwa się człowiek. To właśnie zachowanie się poszczególnych grup użytkowników dróg, generalnie wpływa na powstawanie wypadków drogowych.

Inne czynniki miały zdecydowanie mniejsze znaczenie.



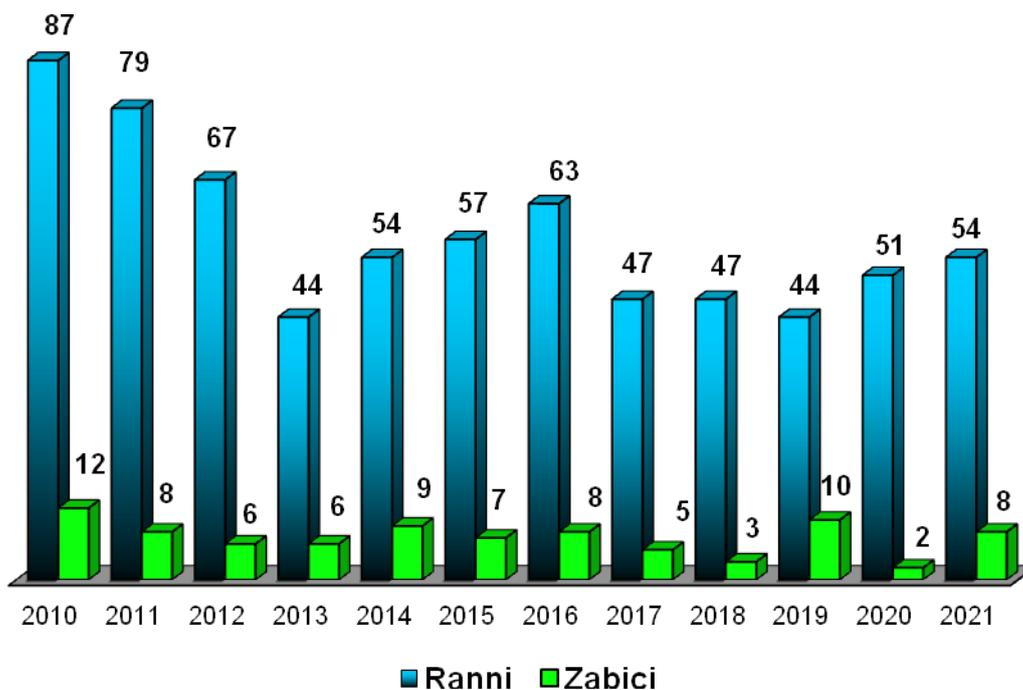
Wykres 18 – Przyczyny wypadków drogowych

W 2021 roku odnotowanych zostało: 474 kolizje drogowe, w porównaniu do 2020 roku liczba ta zwiększyła się o 31 kolizji drogowych.



Wykres 19 – Liczba zdarzeń drogowych

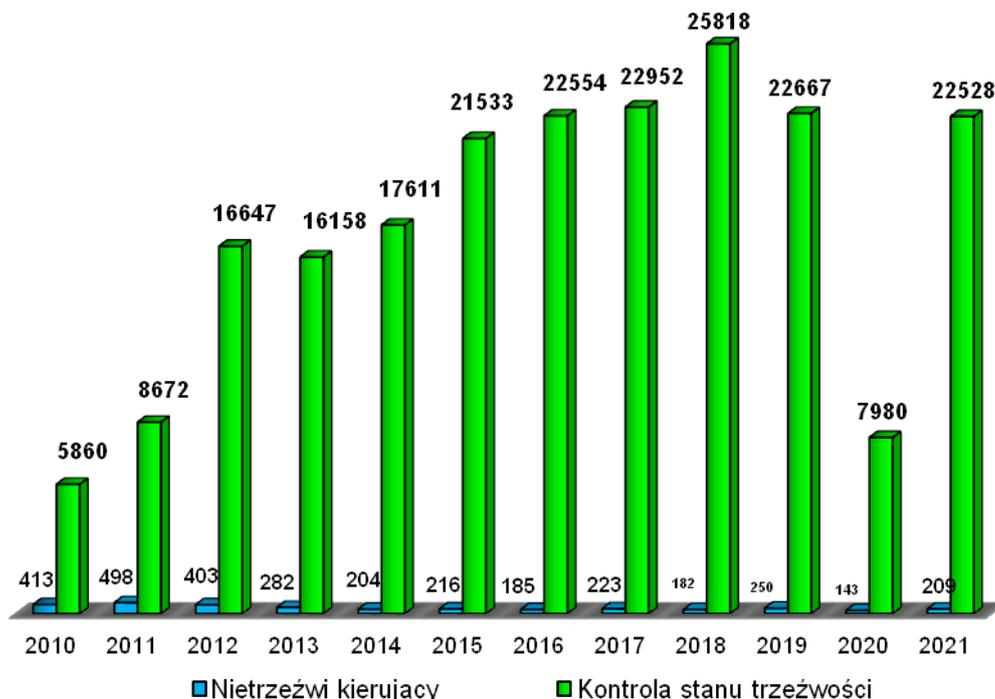
W przedstawionych wypadkach życie straciło 8 osób i nastąpił wzrost o 6 ofiar śmiertelnych porównując do roku 2020 roku. Natomiast liczba rannych zwiększyła się o 3 osoby w porównaniu do 2020 roku i wyniosła 54 osoby. Dane te obrazuje wykres:



Wykres 20 – Liczba osób rannych i zabitych

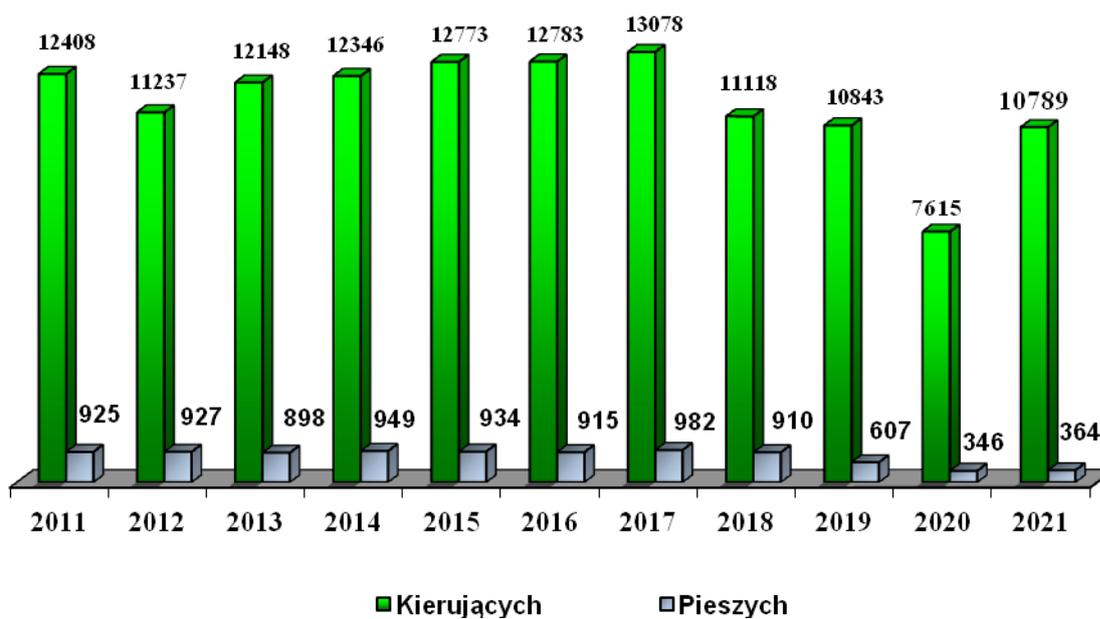
W 2020 roku na terenie powiatu staszowskiego zostało ujawnionych 209 nietrzeźwych kierujących, na 22528 kontroli stanu trzeźwości.

Pomimo wzrostu ujawnialności liczby nietrzeźwych użytkowników dróg nadal jest to bardzo duże zagrożenie i jedna z przyczyn powstawania zdarzeń drogowych. Tak duża liczba nietrzeźwych kierujących z jednej strony jest powodem do zadowolenia ze skuteczności Policji, a z drugiej strony uświadamia jak duże zagrożenie czyha na nas na drodze. Zaznaczyć należy, iż nietrzeźwi kierujący stanowią blisko połowę ogółu podejrzanych / sprawców wypadków/.

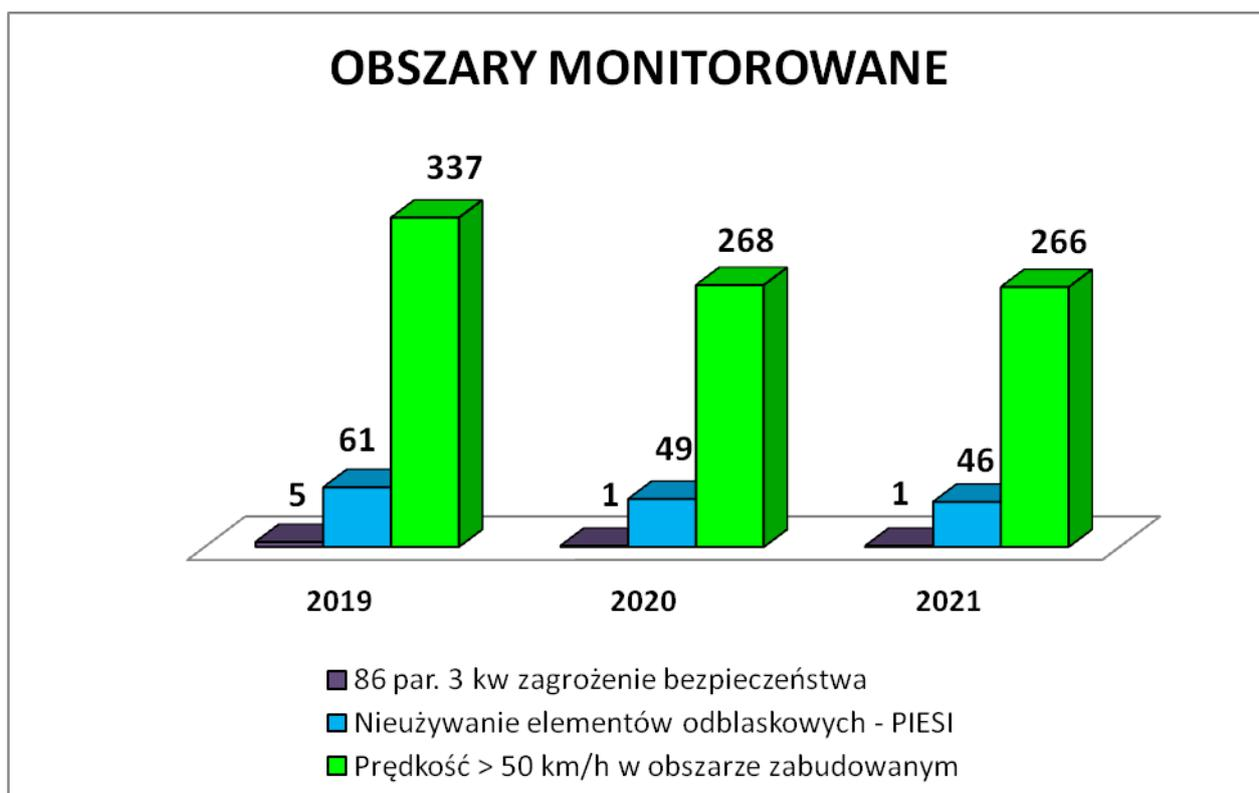


Wykres 21 – Liczba kierujących pod wpływem alkoholu w stosunku do liczby przeprowadzonych badań trzeźwości

## Liczba kontroli drogowych



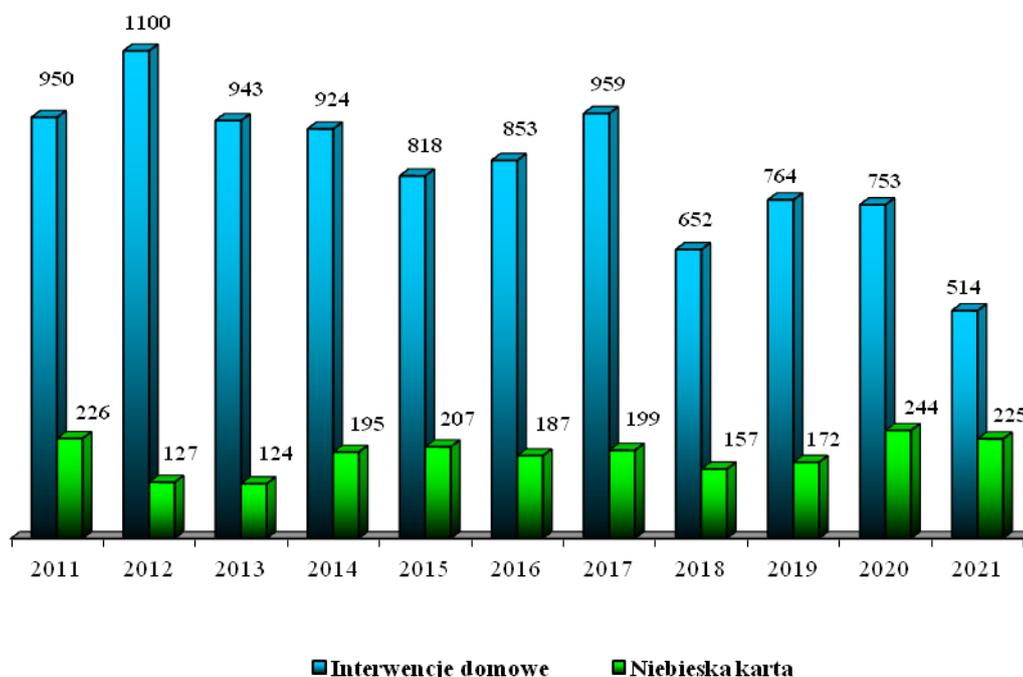
Wykres 21 – Liczba kontroli drogowych



Wykres 22 – Obszary monitorowane

## 5. Analiza działań Policji podjętych wobec zjawiska przemocy w rodzinie

Na terenie powiatu staszowskiego w 2021 roku sporządzono 225 formularzy procedury „Niebieskiej Karty” na 7514 przeprowadzonych interwencji domowych. Dokonując porównania do roku ubiegłego nastąpił spadek w ilości sporządzonych formularzy „Niebieskiej Karty” tj. o 19 formularzy, nastąpił również spadek w interwencjach domowych z 764 na 514 tj. o 250 interwencji. Spadek zaobserwowano w ilości prowadzonych postępowań przygotowawczych z art. 207 k. Dane te obrazują poniższe wykresy:



Wykres 23 – Liczba interwencji domowych i sporządzonych formularzy NK

## 6. Zabezpieczenie imprez na terenie powiatu staszowskiego

Na terenie powiatu staszowskiego policjanci zabezpieczali 20 imprez sportowych, w związku z zaistniałą sytuacją spowodowaną COVID-19 nie odbywały się imprezy kulturalno - rozrywkowe..

	2021
Zabezpieczenie imprez sportowych	20
Imprezy o charakterze kulturalnym	0
Liczba policjantów delegowanych do zabezpieczenia imprez	0 policjantów
Liczba szkoleń NPP	1
Liczba zabezpieczeń NPP	14
Liczba policjantów uczestniczących w szkoleniach NPP	17
Liczba policjantów uczestniczących w zabezpieczeniach NPP	159
Zdarzenia zaistniałe podczas zabezpieczenia imprez	Nie odnotowano zdarzeń

**7. Działania profilaktyczne Policji, inicjatywy na rzecz poprawy stanu bezpieczeństwa, współpraca z instytucjami i organizacjami działającymi na rzecz bezpieczeństwa publicznego.**

2021	
<b>Przeprowadzono spotkań/pogadaniek profilaktycznych</b>	
z młodzieżą	171
z pedagogami	53
z samorządem lokalnym	112
inne spotkania	71
<b>Ogółem</b>	<b>407</b>

Do działań profilaktyczny zaliczyć należy spotkania policjantów zajmujących się problematyką nieletnich, dzielnicowych i policjantów ruchu drogowego. Policjanci brali czynny udział w realizacji programów profilaktycznych m. in.

1. „BEZPIECZNE FERIE”;
2. „BEZPIECZNE WAKACJE”
3. SPOTKANIA Z DZIEĆMI I MŁODZIEŻĄ

Powyższe przedsięwzięcia stały się corocznym elementem realizacji działań z zakresu prewencji kryminalnej.

Zauważalne są dodatkowe rezultaty w postaci:

- zmniejszenia brutalizacji w postępowaniu nieletnich;
- wzrostem zaufania do Policji jako instytucji ukierunkowanej w prawnym postępowaniu;
- złagodzenia wagi popełnionych czynów karalnych z przestępstw na wykroczenia;
- coraz bardziej popularnego eliminowania tzw. znieczulicy społecznej.

Coraz większe zaangażowanie społeczeństwa w działalność na rzecz poprawy bezpieczeństwa skutkuje również liczniejszymi sygnałami o naruszeniu prawa przez mieszkańców powiatu staszowskiego.

W celu rozpoznania zagrożeń utrzymywany był stały kontakt z kuratorami sądowymi zarówno społecznymi jak i zawodowymi dla nieletnich. Policjanci prowadzili także stałą współpracę z dyrektorami szkół oraz z szkolnymi pedagogami.

## **8. Krajowa Mapa Zagrożeń i Bezpieczeństwa**

Krajowa Mapa Zagrożeń Bezpieczeństwa to narzędzie oceny problemów społecznych. Przez pryzmat zgłoszeń można zilustrować, jakie zagrożenia występują na podległym terenie służbowym. Zgłoszenia wpływające przez Krajową Mapę Zagrożeń wskazują na zagrożenia, które w sposób najbardziej dokuczliwy dla mieszkańców wpływają na ich poczucie bezpieczeństwa.

Zauważalne jest, że społeczeństwu z powiatu staszowskiego przeszkadzają sprawy, które niekoniecznie mają odzwierciedlenie w statystykach policyjnych. Dużo zgłoszeń dotyczy bezpieczeństwa w ruchu drogowym tj. przekraczania prędkości, niewłaściwa infrastruktura drogowa, złe parkowanie. Często wskazywane są miejsca, gdzie spożywany jest alkohol czy gromadzi się młodzież oraz gdzie dochodzi do aktów wandalizmu. Mieszkańcy powiatu staszowskiego za pośrednictwem tego narzędzia pokazują, że mimo wysokiego poziomu wykrywalności są sytuację, które są uciążliwe i negatywnie wpływają na poziom bezpieczeństwa.

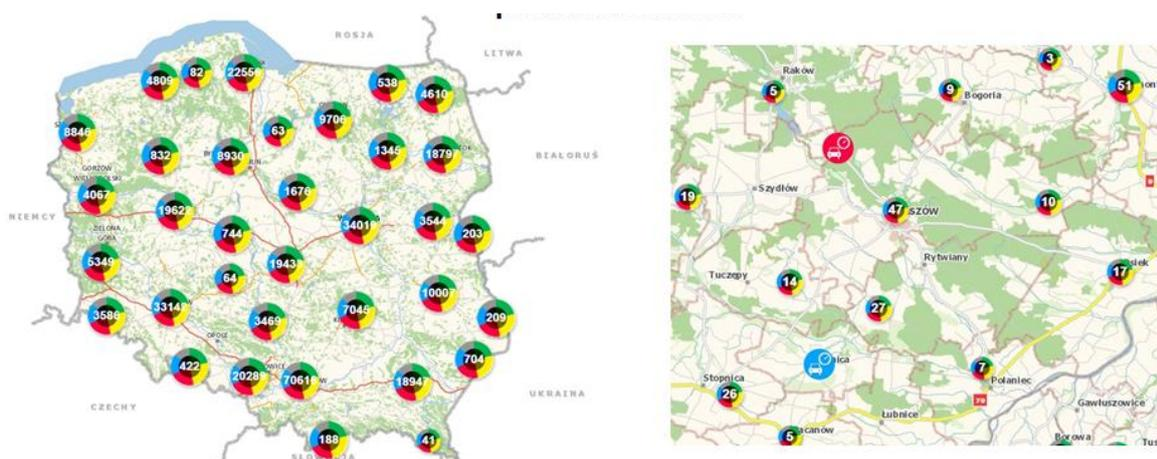
Dla Policji staszowskiej jest to sygnał, by na te sprawy spojrzeć inaczej i się z nimi zmierzyć. Dzięki temu staszowscy funkcjonariusze są w stanie szybciej zareagować na zgłoszone problemy.

Należy stwierdzić, że pozytywnych efektów funkcjonowania Krajowej Mapy Zagrożeń i Bezpieczeństwa jest wiele np. ujawniono wiele wykroczeń, ale co najważniejsze, zwiększono poczucie bezpieczeństwa wśród społeczności lokalnej.

W 2021 roku na Krajowej Mapie Zagrożeń Bezpieczeństwa zgłoszono 729 zagrożeń z czego potwierdzono około 52%

Najwięcej zgłoszeń dotyczyło:

- Spożywanie alkoholu w miejscach niedozwolonych – 271 zgłoszeń tj: 71,5% potwierdzalności
- Przekraczanie dozwolonej prędkości – 144 zgłoszenia tj: 75% potwierdzalności
- Grupowanie się małoletnich zagrożonych demoralizacją – 83 zgłoszenia tj: 30% potwierdzalności



W związku z epidemią Covid – 19 w 2021 roku na terenie powiatu staszowskiego przeprowadzono 1388 interwencji dotyczącą naruszeń nakazów, zakazów lub ograniczeń związanych z zapobieganiem, przeciwdziałaniem i zwalczaniem Covid-19.

Wyk. 2 egz.  
1. adresat;  
2. a/a  
Wyk/opr. D.Z.

### **Uzasadnienie**

Zgodnie z art. 12 pkt. 11 ustawy z dnia 5 czerwca 1998 roku o samorządzie powiatowym oraz art. 10, ust. 1 ustawy z dnia 6 kwietnia 1990 roku o Policji Komendant Powiatowy Policji realizuje obowiązek ustawowy w postaci przedłożenia Radzie Powiatu sprawozdanie z działalności oraz informacji o stanie bezpieczeństwa i porządku publicznego na terenie powiatu. Podjęcie uchwały nie powoduje skutków finansowych.